

19 janvier 2024

Catalogue Ezlearn

Formations et prestations



Table des matières



Formations : mon champ d'expertise	4
Les outils numériques en formation	5
Objectif : Intégrer des outils digitaux dans une formation multimodale : enjeux et méthodes	5
Programme et prix de la formation « Outils numériques »	6
Plus d'informations sur la formation « Outils numériques »	7
Visuel et vidéo pédagogique	9
Objectif : Créer un visuel ou une vidéo mobilisant l'attention	9
Le programme et le prix de la formation « Créer un visuel ou une vidéo »	10
Plus d'informations sur la formation « Créer un visuel ou une vidéo »	11
Vidéo pour informer	12
Objectif : Réaliser des vidéos pour informer	12
Programme et prix de la formation « Réaliser des vidéos »	13
Témoignages de stagiaires de la formation « Réaliser des vidéos »	15
Plus d'informations sur la formation « Réaliser des vidéos »	16
Podcast	19
Objectif : Créer un podcast d'information ou de formation	19
Programme et prix de la formation « Créer un podcast »	21
Plus d'informations sur la formation « Créer un podcast »	22
Choisir son LMS	23
Objectif : Choisir un LMS répondant à vos besoins et à vos moyens	23
Programme et prix de la formation « Choisir son LMS »	25
Plus d'informations sur la formation « Choisir son LMS »	25
Teams	27
Objectif : Administrer le logiciel Teams pour l'animation de réunion à distance et la collaboration d'équipes-projet	27
Programme et prix de la formation	29
Plus d'informations sur la formation « Teams »	31
Concevoir une formation à distance	32
Objectif : Concevoir et animer une formation tout ou partie à distance opérationnelle - Initié ou Novice	32
Programme et prix de la formation « Concevoir et animer une formation »	34
Plus d'informations sur la formation « Concevoir et animer une formation »	35
Témoignages de stagiaires	36
Animer à distance	37
Objectif : Animer une formation à distance favorisant l'attention en s'appuyant sur les outils de la plateforme de classe virtuelle	37

Programme et prix de la formation « Animer une formation à distance »	38
Plus d'informations sur la formation « Animer une formation à distance »	39
Egalité femmes-homme	40
Agir en faveur de l'égalité Femmes-Hommes	40
Programme et prix de la formation « Agir en faveur de l'égalité Femmes-Hommes »	42
Plus d'informations sur la formation « Agir en faveur de l'égalité Femmes-Hommes »	42
Conseil	44
Vous êtes formateur, coach ou organisme de formation ?	44
Mes cinq engagements	44
Mon accompagnement	45
Ezlearn est activateur FranceNum	46

Formations : mon champ d'expertise

Qui suis-je ?



J'ai travaillé durant 30 ans dans l'audiovisuel avant de devenir formatrice spécialisée dans la pédagogie et l'apprentissage grâce au multimédia.

J'ai obtenu un Master 2 en e-formation et environnements numériques d'apprentissage, en juin 2017, avec Mention Très bien.

Vous serez vraiment accompagné

Je vous apporte tous les trucs pour **rendre les formations à distance accompagnantes, ludiques et motivantes**, oui c'est possible!

Digitaliser et intégrer les outils multimédia



La certification qualité a été délivrée à Ezlearn Conseil au titre de la catégorie d' **Actions de formation**. Ezlearn Conseil est un organisme de formation déclaré auprès de la DREETS de Toulouse avec le numéro d'activité : 76310885631.

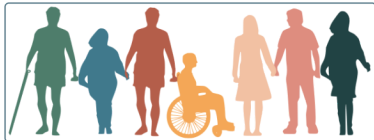
Ezlearn vous garantit des formations de qualité et **un accompagnement**

Les outils numériques en formation



Objectif : Intégrer des outils digitaux dans une formation multimodale : enjeux et méthodes

Public visé



Responsable pédagogique, formateur, les personnes chargées de concevoir, organiser et/ou animer des actions de formation.

A l'issue de la formation, vous serez capable de :

- Distinguer les atouts et limites des formations multimodales
- Choisir vos outils en identifiant les points de vigilance et les facteurs de réussite
- Créer des outils simples répondant à un objectif pédagogique
- Adapter les contenus, la pédagogie et votre posture de formateur

Modalités et Rythme

Durée	Rythme	Modalité	Nombre de stagiaires
14 heures	4 demi-journées de 3h30 étalées sur deux semaines.	100 % à distance	2 minimum 12 maximum

Prochaines dates

les 19, 21, 26 et 28 mars 2024 de 9h à 12h30

Points forts

Formation / action concrète : Cette formation est axée sur la pratique et repose sur une pédagogie active. il y a beaucoup d'interactions entre stagiaires et avec la formatrice, des travaux pratiques ou mises en situation s'enchaînent avec les apports théoriques limités à l'essentiel.

Les outils numériques proposés sont gratuits ou freemium, open source chaque fois que c'est possible.

Je souhaite vous permettre de choisir des outils adaptés à vos besoins et vos ressources et de vous rendre autonome pour leur utilisation future.

Pour vous inscrire à une formation

Un entretien préalable est obligatoire. Prenez rendez-vous.

Les inscriptions sont fermées **11 jours avant la date de démarrage.**

Un calendrier est indiqué sur <https://ezlearnconseil.fr/> avec les dates des prochaines sessions ouvertes à l'inscription.



[<https://www.rdzvous.ezlearnconseil.fr/>]

Pour obtenir le programme, échanger en vue de l'inscription ou pour plus d'informations contactez **Frédérique Bertelet, responsable pédagogique et référente accessibilité** en choisissant votre rendez-vous en ligne. Je vous contacterai à l'heure dite par téléphone. Une case commentaire vous permet d'indiquer si vous préférez une autre modalité de contact.

Accessibilité



La plateforme d'apprentissage dispose d'un menu spécial « Accessibilité », Sous-titrage des vidéos, transcript des podcasts , descriptif des images. Prenez contact sans tarder avec la référente handicap : Frédérique Bertelet

Formatrice : Frédérique Bertelet



Je suis consultante indépendante spécialisée en formation digitale. J'accompagne les formateurs et organismes de formation à la digitalisation de leur formation. Je suis aussi experte en audiovisuel.

- Mon Objectif : permettre l'apprentissage par l'activité et le travail collaboratif.
- Fil rouge : l'accompagnement de l'apprenant, à distance c'est capital !
- Dada : le multimédia learning et le storytelling car j'affectionne l' audio et la vidéo.

Programme et prix de la formation « Outils numériques »

+ Jour 1

Les atouts et les limites des formations multimodales

- différentes modalités de formations intégrant le digital
- les différents scénarios pédagogiques mobilisables et cumulables
- Les différentes fonctions des outils numériques pédagogiques

Pratique : Utiliser un studio en ligne doté de diverses IA (Intelligences Artificielles), pour présenter une information efficacement

+ Jour 2

Les critères de choix d'un outil numérique

Evaluer les outils numériques pour collaborer / évaluer / présenter /engager

Différents outils pour diffuser une formation en ligne Du LMS à la marketplace

Répondre à un objectif pédagogique lors de l'utilisation d' un outil en ligne

Favoriser l'engagement de l'apprenant à distance

+ Jour 3

Méthode d'élaboration d'un bon scénario de formation multimodale

L'alignement pédagogique

Méthode pour fixer des objectifs pédagogiques opérationnels centrés sur l'apprenant.

La posture du formateur

L'accompagnement des apprenants

+ Jour 4

Points de vigilance et facteurs de réussite

Atelier pratique

Concevoir une courte séquence d'apprentissage s'appuyant sur un ou des outils numériques

980 € net / stagiaire

Paiement à 30 jours fin de mois, un acompte de 30 % à la commande est demandé.

Pour obtenir un devis, prenez rendez-vous ^[<https://www.rdzvous.ezlearnconseil.fr/>] avec Frédérique Bertelet

Plus d'informations sur la formation « Outils numériques »

+ Pré-requis

- Public de formateur possédant les connaissances de base en construction pédagogique de formation
- Appétence pour l'usage d'outils numériques
- Usage quotidien des outils bureautique, multimédia, informatique et navigation internet notamment de logiciels en mode SaaS

Recommandé:

- Disposer d'une connexion haut débit, d'un casque, d'une webcam et d'une pièce isolée

+ Modalités techniques

Les outils utilisés sont:

- **Plateforme LMS (Learning Management System Moodle) avec utilisation des ressources ou activités suivantes:**
 - Espace de dépôt des productions à rendre avec feedback individuel de la formatrice
 - Exercices d'auto-évaluation type glisser-déposer et/ou cartes mémoire et/ou textes à trous et/ou QCM
 - Outil H5P
 - Accompagnement forum et messagerie individuelle
- Plateforme de Classe Virtuelle (Zoom, Teams, Meet,...)
- H5P, La digitale, Canva, Padlet, Wooclap, Moodle, Parcooroo.

+ Modalités pédagogiques

Alternance des modalités

Alternance de temps synchrones et asynchrones. Les méthodes pédagogiques sont inductives et très actives. Je propose des activités en solo, en binôme et en sous groupe. Je propose aussi des activités collaboratives de construction de documents communs. Je minimise la méthode transmissive.

Accompagnement

- Technique : aide à la connexion individuelle, à la demande (n'hésitez pas à me le signaler)
- Cognitif: réunion virtuelle, tchat et forum avec la formatrice.

Formation-action avec beaucoup d'interactions entre stagiaires et avec la formatrice, des travaux pratiques ou mises en situation s'enchaînent avec les apports théoriques limités à l'essentiel.

+ Evaluations

- Test de positionnement
- Évaluations formatives en cours de formation
- Évaluation sommative des acquis de la formation
- Evaluation à chaud de la formation par les stagiaires (questionnaire de satisfaction)
- Evaluation à froid de la formation rempli 1 à 3 mois après la formation par les stagiaires, leurs employeurs et les financeurs

+ Supports Pédagogiques

- Tutoriels pour certains outils et vidéo pédagogiques.
- PDF téléchargeable en fin de formation
- Grilles, formulaires ou modèles (grille d'analyse des outils...)

Ezlearn Conseil



25 Avenue Alain Gerbault
31 100 Toulouse
<https://ezlearnconseil.fr/>

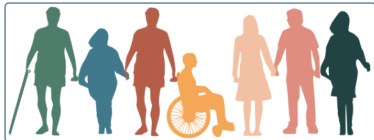
mis à jour : 4 janvier 2024



Visuel et vidéo pédagogique

Objectif : Créer un visuel ou une vidéo mobilisant l'attention

Public visé



Tout public répondant aux pré-requis

A l'issue de la formation, vous serez capable de :

- Concevoir un support répondant à un objectif de présentation
- Utiliser un logiciel de création graphique (type *Canva* et/ou *Genially*)
- Créer un design visuel attractif (poster, diaporama, affiche)
- Créer une vidéo courte (teaser) pour appeler à un événement

Modalité et rythme



Durée : 6 heures

Rythme : 3 fois 2h étalées

Modalité : 100 % à distance

Nombre de stagiaires : 2 min, 9 max.

Points forts

Formation / action : au cours de cette formation, vous concevez une affiche, un poster, un diaporama et une vidéo simple.

Vous êtes guidés par la formatrice, **réalisatrice de vidéo**.

Prochaines dates

Nous consulter.

Pour vous inscrire à une formation

Un entretien préalable est obligatoire. Prenez rendez-vous.

Les inscriptions sont fermées **11 jours avant la date de démarrage**.

Un calendrier est indiqué sur <https://ezlearnconseil.fr/> avec les dates des prochaines sessions ouvertes à l'inscription.



[<https://www.rdzvous.ezlearnconseil.fr/>]

Pour obtenir le programme, échanger en vue de l'inscription ou pour plus d'informations contactez **Frédérique Bertelet, responsable pédagogique et référente accessibilité** en choisissant votre rendez-vous en ligne. Je vous contacterai à l'heure dite par téléphone. Une case commentaire vous permet d'indiquer si vous préférez une autre modalité de contact.

Accessibilité



La plateforme d'apprentissage dispose d'un menu spécial « Accessibilité », Sous-titrage des vidéos, transcript des podcasts , descriptif des images. Prenez contact sans tarder avec la référente handicap : Frédérique Bertelet

Formatrice : Frédérique Bertelet, spécialiste audiovisuel



Vous serez vraiment accompagnés par Frédérique Bertelet, formatrice. J'ai travaillé durant 30 ans dans l'audiovisuel avant de devenir formatrice spécialisée dans la pédagogie et l'apprentissage grâce au multimédia.

Le programme et le prix de la formation « Créer un visuel ou une vidéo »

+ Séance 1 : **Poster**

Une présentation pourquoi faire, comment et pour qui ?

Quelques belles histoires ou storytelling

Différents outils pour différents objectifs

Travaux pratiques : **Elaborer un poster**

Séance 2 : **Diaporama**

Communiquer par le visuel et éduquer son oeil

Trucs & astuces pour réussir des diaporamas percutants

Travaux pratiques : **Elaborer votre diaporama** de présentation

Séance 3 : **Affiche ou Vidéo**

Un peu de droit d'auteur et à l'image

Conception d'une affiche et/ou d'une courte vidéo (teaser) pour les réseaux sociaux

Exercice d'animations : **Créer l'affiche et/ou la vidéo** pour les réseaux sociaux

Prix

280 € net / stagiaire (valable durant 30 jours).

Paieement à 30 jours fin de mois, un acompte de 30 % à la commande est demandé.

Pour obtenir un devis, prenez rendez-vous ^[<https://www.rdzvous.ezlearnconseil.fr/>] avec Frédérique Bertelet

Plus d'informations sur la formation « Créer un visuel ou une vidéo »

+ Prérequis

- Appétence et utilisation courante des outils bureautique, informatique et navigation web
- Disposer d'un ordinateur récent et d'une connexion internet à haut débit (entre 512 kb/s et 30 Mb/s),
- Pour la formation à distance : disposer d'un micro-casque et d'une pièce isolée du bruit

+ Modalités pédagogiques

Accompagnement individualisé

Alternance de temps synchrones et asynchrones

Formation-action avec beaucoup d'interactions entre stagiaires et avec la formatrice, des travaux pratiques ou mises en situation s'enchainent avec les apports théoriques limités à l'essentiel.

+ Modalités techniques

- Plateforme de Classe Virtuelle Zoom,
- Plateforme d'apprentissage et de mise à disposition des ressources.
- Logiciels en versions gratuites (type canva, genially...)

+ Supports Pédagogiques

Support de cours PDF téléchargeable à l'issue de la formation avec tutoriels et/ou guide.
Fiction audio, vidéo

+ Evaluation

Un visuel attractif et répondant à un objectif est publié : sur les réseaux sociaux ou sur un document numérique.

Une enquête de satisfaction est remplie par les stagiaires, en fin de formation.

Ezlearn Conseil



25 Avenue Alain Gerbault
31 100 Toulouse
<https://ezlearnconseil.fr/>

Dernière mise à jour : septembre 2022

Vidéo pour informer



Objectif : Réaliser des vidéos pour informer

A l'issue de la formation, vous serez capable de :

Réaliser une vidéo animée pour promouvoir une offre, un événement, ou des chiffres clés

Filmer un événement en quelques plans

Filmer un témoignage avec un smartphone

Assembler des médias (audio, vidéo, visuel) grâce à un studio en ligne sur smartphone ou sur PC / Mac

Paramétrer, exporter et diffuser la vidéo sur les réseaux sociaux

Modalités

100% à distance, 90% synchrone et 10% asynchrone : 2 jours - Durée totale : 14h

La formation est étalée sur 2 semaines, 4 demi-journées.

Dates

les 11, 13, 18 et 20 juin 2024

les 12, 14, 19 et 21 novembre 2024



Points forts

Formation / Action : de nombreux exercices dirigés ou tutorés sont proposés et la réalisation d'une vidéo courte.

Accompagnement par **2 professionnels de la vidéo, de l'audio et voix-off.**

Programme et prix de la formation « Réaliser des vidéos »

+	Séquence 1 : Promouvoir une offre, un événement en vidéo à l'aide d'un studio en ligne	durée 3h30
	Accueil en formation Présentations Identifier les matériel et logiciel de la formation	00:30
	Exercice guidé : Promouvoir un événement en vidéo (teaser). <ul style="list-style-type: none"> • Identifier l'interface de <i>Canva</i> • Identifier les formats vidéo, les fichiers, la lecture multimédia • Assembler des photos, animer des textes, présenter des chiffres clés 	01:30
	Exercice en autonomie tutorée : Réalisation d'un teaser	01:00
	Consultation en autonomie avec auto-évaluation <ul style="list-style-type: none"> • Respecter les aspects juridiques (droit d'auteur, droit à l'image) • Identifier le baBA du tournage avec son smartphone : audio, cadre, lumière, paramètres 	00:30
+	Séquence 2 : Filmer un témoignage	durée 3h30
	Exercice : Préparer une interview, un témoignage	00:20
	Identifier une méthode d'élaboration de storyboard Exercice en autonomie tutorée : Elaborer son storyboard	00:45
	Identifier une méthode pour filmer un événement avec un smartphone Identifier les réglages de base de son téléphone pour filmer Identifier la technique de prise de sons pour enregistrer un témoignage intelligible	00:45
	Exercice guidé en 2 sous-groupes : Filmer et interviewer ou s'auto-interviewer avec son smartphone	01:30
+	Séquence 3 : Filmer (suite) et Assembler ses médias avec un studio en ligne	durée 3h30
	Exercice en autonomie : Filmer un témoignage	01:00
	Télécharger, dérusher, préparer ses médias	00:30
	Exercice guidé en 2 sous-groupes : <ul style="list-style-type: none"> • Assembler des images filmées et d'autres médias (visuels, texte, chiffres) • Dynamiser un montage • Ajouter de l'audio • Exporter, partager 	02:00

+	Séquence 4 : Réaliser et diffuser une vidéo de présentation avec un témoignage filmé	durée 3h30
	Travail en autonomie tutorée : Réaliser une vidéo de présentation avec un témoignage filmé	01:30
	Identifier les paramètres et les réglages d'hébergement d'une vidéo sur Youtube Diffuser la vidéo sur les réseaux sociaux	00:30
	Visionnage collectif et feedback	01:10
	Retour des stagiaires sur la formation	00:20

Prix

980 € net par stagiaire (valable durant 30 jours).

Paielement à 30 jours fin de mois.

Pour obtenir un devis, prenez **rendez-vous** ^[<https://www.rdzvous.ezlearnconseil.fr/>] avec Frédérique Bertelet

Pour vous inscrire à une formation

Un entretien préalable est obligatoire. Prenez rendez-vous.

Les inscriptions sont fermées **11 jours avant la date de démarrage**.

Un calendrier est indiqué sur **<https://ezlearnconseil.fr/>** avec les dates des prochaines sessions ouvertes à l'inscription.




[<https://www.rdzvous.ezlearnconseil.fr/>]

Pour obtenir le programme, échanger en vue de l'inscription ou pour plus d'informations contactez **Frédérique Bertelet, responsable pédagogique et référente accessibilité** en choisissant votre rendez-vous en ligne. Je vous contacterai à l'heure dite par téléphone. Une case commentaire vous permet d'indiquer si vous préférez une autre modalité de contact.

Des résultats

Enquête de satisfaction



enquête réalisée de mai à nov. 2023
Taux de réponse: 96%

Formatrice : Frédérique Bertelet, spécialiste audiovisuel



Vous serez vraiment accompagnés par Frédérique Bertelet, formatrice. J'ai travaillé durant 30 ans dans l'audiovisuel avant de devenir formatrice spécialisée dans la pédagogie et l'apprentissage grâce au multimédia.

intervenant comédien voix-off et expert audio



Intervenant expert en audio et comédien voix-off: **François Jonquière** (<http://francois-jonquieres-voix-off.com/>). *Passionné de son depuis l'enfance, je suis ingénieur du son, sound designer et comédien voix-off.*

Témoignages de stagiaires de la formation « Réaliser des vidéos »



Cécile L.

« Merci encore pour cette formation qui a été vraiment riche et pour laquelle j'ai eu vraiment l'impression d'avoir acquis des compétences tout de suite. Donc cela m'a vraiment été utile, je me sens suffisamment outillée pour faire des choses simples mais "bien faites". »

14 décembre 2023

Carine N.

La formation s'intègre aux pratiques des professionnels de la formation et de l'orientation. Les points forts : l'opérationnalité des choses, les aspects juridiques des droits à l'image et au son...

23 novembre 2023

Stéphanie C.

Formateurs top ! Vous donnez de bons conseils !

23 novembre 2023

Aline C.

Formation claire, avec des exercices concrets, des conseils pertinents et adaptés à nos pratiques de la part des animateurs

4 Mai 2023

Clémentine G.

C'est une formation accessible à tous et même si l'on connaît "les bases" du montage vidéo, on apprend des choses (au niveau du sons, image, aspect juridique, etc.).

4 Mai 2023

Marie-line N.

Les formateurs sont très pédagogues et c'était enrichissant.

4 Mai 2023

Samia C.

« Cette formation nous a bien fait prendre conscience que la création et la production de vidéos ne s'improvisent pas. Cela requiert de la créativité, de la mise en scène où l'on sort de sa zone de confort, un minimum de matériels, de la rigueur mais aussi des compétences techniques indispensables ! »

29 mars 2022

Plus d'informations sur la formation « Réaliser des vidéos »

Prérequis

Maîtrise des outils bureautique, informatique et de navigation web

Appétence pour le multimédia.

Prérequis techniques

Disposer d'un téléphone récent équipé de la 4 G et de la capacité mémoire.

Disposer d'un ordinateur MAC ou PC

Accessibilité



La plateforme d'apprentissage dispose d'un menu spécial « Accessibilité », Sous-titrage des vidéos, transcript des podcasts , descriptif des images. Prenez contact sans tarder avec la référente handicap : Frédérique Bertelet

+ A savoir avant

- Durant la formation, nous vous conseillons sur le matériel minimum à acquérir pour filmer (microphone, casque audio, trépied + grip).
- Les applications de tournage fonctionnent très bien avec les *Iphone* 6s et + / *Galaxy* 7S et + / *Huawei* P20 Pro et P30 Pro. Mais de façon aléatoire avec certains téléphones.
- Avoir une idée d'événement à annoncer et un témoin (même fictif) à interviewer dans votre environnement professionnel vous permettra de réaliser votre première vidéo.

+ Modalités pédagogiques

Nombre de stagiaires : 2 min, 12 max.

Alternance de modalités, chaque séquence d'apport de contenus propose un exercice d'application.

Les exercices en autonomie sont prévus pour filmer, interviewer un témoin ou pour un apport de connaissance théoriques

Les exercices en autonomie tutorée : les formateurs sont joignables sur la plateforme de classe virtuelle durant l'exercice pour un tutorat individuel.

Les exercices guidés : sont constitués de démonstration par le formateur sur la plateforme de classe virtuelle

Les exercices guidés en sous-groupe : deux formateurs pour 2 groupes répartis selon le niveau de montage sur la plateforme de classe virtuelle

+ Modalités techniques

- Plateforme de Classe Virtuelle : *Zoom* avec salles permettant des réunions en sous-groupe ou du tutorat individuel
- Plateforme d'apprentissage (LMS : Learning Management System)
- Logiciel en ligne *Canva* et logiciel de montage *Clipchamp*

+ Evaluations

Réalisation d'une vidéo courte d'appel à un événement (30" max).

Une évaluation à chaud est effectuée en fin de formation par les stagiaires et une évaluation à froid quelques mois après la fin de la formation.

+ Supports Pédagogiques

Dès le démarrage de la formation, un document PDF du cours est mis à disposition.

De nombreuses vidéos et audio élaborés par les formateurs, des support de cours multimédia interactif, quiz, jeux simples sont mises à disposition sur la plateforme LMS. Des fiches de méthodes et modèles sont également fournis.

Ezlearn Conseil



25 Avenue Alain Gerbault
31 100 Toulouse
<https://ezlearnconseil.fr/>

Dernière mise à jour

8 janvier 2024

Podcast



Objectif : Créer un podcast d'information ou de formation

Public visé



Cette formation est pour tout public souhaitant initier un podcast ou améliorer ses pratiques d'écriture, d'enregistrement et de montage des sons.

Une bonne pratique des outils multimédia, informatique et de navigation web est nécessaire.

A l'issue de la formation, vous serez capable de :

- Ecrire un script grâce au storytelling et aux techniques d'interview.
- Travailler votre voix pour améliorer votre élocution
- Enregistrer votre voix, des interviews
- Monter et traiter les sons

Modalité en présentiel



Durée : 14 heures : deux jours dans vos locaux

Nombre de stagiaires : 3 min, 12 max.

Points forts du présentiel : méthodes pédagogiques

Formation / action : **vous créez votre premier podcast.**

Au cours de cette formation, les modalités sont variées, vous apprendrez :

- en sous-groupe, en testant différents dispositifs de captation de la voix
- en autonomie lors de la production de vos exercices
- en collectif lors des séances de questions/ réponses et de retour sur vos travaux

Modalité et rythme à distance



Durée : 14 heures

Rythme : étalés sur 2 semaines à raison 1h à 1h30 de travail par jour.

Rendez-vous collectif : 7 rendez-vous de 13h à 13h30 avec l'expert audio &voix et/ou la formatrice.

Rendez-vous individuel : 2 rendez-vous de 20 min. avec l'expert audio &voix et/ou la formatrice.

Modalité : 100 % à distance

Nombre de stagiaires : 3 min, 8 max.

Points forts de la distance : méthodes pédagogiques

 Formation / action : **vous créez votre premier podcast.**

Au cours de cette formation, les modalités sont variées, vous apprendrez :

- en parcourant de façon autonome les ressources et grâce à des jeux d'écoute ludiques
- en autonomie lors de la production de vos exercices avec une méthode d'aide
- en collectif lors des séances de questions/ réponses et de retour sur vos travaux

Accompagnement à distance :

- Vous recevez des feedback individuel pour chacune de vos productions par un comédien voix-off.
- Des séances de tutorats individuels sont fixées à la demande pour vous accompagner lors de vos productions

Prochaines dates

les 26 et 28 mars ainsi que les 2 et 4 avril 2024

les 17, 19, 24 et 26 septembre 2024

Pour vous inscrire à la formation

Vous souhaitez vous inscrire à la formation ? Prenez rendez-vous au bas de cette page.

Attention les inscriptions sont fermées 11 jours avant la date de démarrage.

Accessibilité



La plateforme d'apprentissage dispose d'un menu spécial « Accessibilité », Sous-titrage des vidéos, transcript des podcasts , descriptif des images. Prenez contact sans tarder avec la référente handicap : Frédérique Bertelet

Formatrice : Frédérique Bertelet, spécialiste audiovisuel



Vous serez vraiment accompagnés par Frédérique Bertelet, formatrice. *J'ai travaillé durant 30 ans dans l'audiovisuel avant de devenir formatrice spécialisée dans la pédagogie et l'apprentissage grâce au multimédia.*

Intervenant comédien voix-off et expert audio



Intervenant expert en audio et comédien voix-off: **François Jonquière**^[<http://francois-jonquieres-voix-off.com/>]. *Passionné de son depuis l'enfance, je suis ingénieur du son, sound designer et comédien voix-off.*

Programme et prix de la formation « Créer un podcast »

+ Contenu de la formation

Utiliser une méthode d'écriture d'un bon scénario

- Podcast et histoire, Podcast et interview
- Rédiger une bonne histoire ou une interview pertinente
- **Exercice** : Ecrire un script

Comment faire une bonne prise son ?

- Conseils pour une écoute fiable, l'oreille humaine et l'intelligibilité
- Choisir un micro selon le contexte d'enregistrement
- Optimiser l'acoustique de votre espace d'enregistrement
- **Exercice avec feedback individuel du pro** : premier enregistrement avec *Audacity* ou une App sur votre téléphone portable

L' élocution et la posture vocale

- Apprécier différents genres de narration et leurs effets
- Travail sur l'élocution
- **Exercice avec feedback individuel du pro** : enregistrer sa voix en jouant le jeu

Le montage audio

- Ajouter une musique et mettre à niveau
- Techniques de montage des sons

Le traitement audio :

- Egaliser, Compresser
- **Exercice avec feedback individuel du pro** : enregistrer puis traiter sa bande audio

Paramétrer les fichiers audio en vue de leur diffusion

- Choisir sa plateforme d'hébergement et de diffusion
- Normaliser, Exporter, Diffuser sur Souncloud
- **Exercice avec feedback individuel du pro** : Enregistrer et diffuser votre production sur une plateforme de diffusion

version de base avec 5 rendez-vous collectifs

700 € net / stagiaire (valable durant 30 jours).

Paiement immédiat, un acompte de 30 % à la commande est demandé.

En présentiel ou à distance

Intra entreprise

En présentiel avec un maximum de 12 participants

2 650 € net.

En supplément ou hors formation : rendez-vous individuel

45 € / rendez-vous individuel de 30 minutes avec un pro de l'audio et la voix.

Paiement d'avance.

Prenez Rendez-vous :



[<https://www.rdzvous.ezlearnconseil.fr/>]

Pour obtenir un devis, prenez **rendez-vous** [<https://www.rdzvous.ezlearnconseil.fr/>] avec Frédérique Bertelet

Plus d'informations sur la formation « Créer un podcast »

+ Pré-requis

- Avoir une idée de podcast dont vous maîtrisez le sujet
- Maîtrise des outils bureautique, informatique, navigation web et multimédia.

+ Pré-requis logiciel et matériel

- Disposer d'un ordinateur récent et d'une connexion internet à haut débit (entre 512 kb/s et 30 Mb/s), webcam, micro-casque.
- Disposer d'une pièce isolée du bruit
- Disposer de la 4G sur son téléphone (pour télécharger les App durant la formation)

+ Logiciels utilisés

- Réunion salle Virtuelle (Zoom),
- Plateforme d'apprentissage, mise à disposition des ressources (LMS :Learning Management System)
- Accompagnement forum et messagerie individuelle
- Audacity, Shuremotiv+, Soundcloud ou équivalents

+ Evaluations

Un test de positionnement a lieu au démarrage de la formation.

Les compétences acquises sont évaluées lors de la présentation d'un enregistrement de voix avec traitement audio.

Une évaluation à chaud est effectuée en fin de formation et éventuellement une évaluation à froid quelques mois après la fin de la formation.

+ Supports Pédagogiques

Un support de cours multimédia interactif en ligne est consultable pendant la formation avec des audio, des vidéos, des jeux simples.

Les documents PDF ressources et cours sont téléchargeables dès le démarrage de la formation.

Ezlearn Conseil



25 Avenue Alain Gerbault
31 100 Toulouse
<https://ezlearnconseil.fr/>

Mise à jour


15 janvier 2024



Choisir son LMS

Objectif : Choisir un LMS répondant à vos besoins et à vos moyens

Public visé par la formation



Responsable pédagogique ou de formation, formateur...

A l'issue de la formation, vous serez capable de

- Distinguer les fonctions dévolues à l'enseignement et l'apprentissage des autres fonctions
- Comparer différentes plateformes en argumentant selon vos usages, besoins et moyens
- Identifier les enjeux stratégiques du choix d'une plateforme pour l'écosystème de votre organisme

Modalités et Rythme

Modalité : La formation se déroule au choix :

- 100 % à distance (réunions synchrones) ou
- en présence dans vos locaux

Durée : 14 heures réparties en 4 demi-journées de 3h30

Etalement : sur 2 semaines

Nombre de stagiaires : 2 min, 8 max.

J'accompagne également des personnes individuellement, me contacter.



Points forts

Tutorat - Réponses à vos questions particulières.

☞ Formation / action : **vous créez un document comparatif de différentes plateformes**

☞ Formatrice diplômée en e-formation et environnements numériques d'apprentissage

Prochaines dates

Nous consulter

Pour vous inscrire à une formation

Un entretien préalable est obligatoire. Prenez rendez-vous.

Les inscriptions sont fermées **11 jours avant la date de démarrage.**

Un calendrier est indiqué sur <https://ezlearnconseil.fr/> avec les dates des prochaines sessions ouvertes à l'inscription.



[<https://www.rdzvous.ezlearnconseil.fr/>]

Pour obtenir le programme, échanger en vue de l'inscription ou pour plus d'informations contactez **Frédérique Bertelet, responsable pédagogique et référente accessibilité** en choisissant votre rendez-vous en ligne. Je vous contacterai à l'heure dite par téléphone. Une case commentaire vous permet d'indiquer si vous préférez une autre modalité de contact.

Accessibilité



La plateforme d'apprentissage dispose d'un menu spécial « Accessibilité », Sous-titrage des vidéos, transcript des podcasts, descriptif des images. Prenez contact sans tarder avec la référente handicap : Frédérique Bertelet

Formatrice : Frédérique Bertelet



Je suis consultante indépendante experte en **pédagogie de la formation à distance et environnements numériques d'apprentissage**. J'accompagne les formateurs et organismes de formation à la digitalisation de leur formation. Je suis aussi experte en audio et en vidéo.

- Mon Objectif : permettre l'apprentissage par l'activité et le travail collaboratif.
- Fil rouge : l'accompagnement de l'apprenant, à distance c'est capital !
- Dada : le multimédia learning et le storytelling car j'affectionne l'audio et la vidéo.

Programme et prix de la formation « Choisir son LMS »

+ Séance 1 un LMS Kesako ?

Préciser vocabulaire et fonctions principales d'un LMS

Comparer diverses solutions de mise à disposition de formations en ligne

Travaux pratiques Initier le cahier des charges de votre LMS

Séance 2 LMS, l'espace d'apprentissage

Découvrir les outils dédiés à la pédagogie active, à l'individualisation, au travail collaboratif, à l'accompagnement, à l'évaluation et à la communication sur un LMS : Moodle

Choisir un outil pour répondre à un objectif pédagogique

Apprécier l'utilisation d'un LMS en créant une activité sur un des 3 LMS proposés ou celui de votre choix

Travaux pratiques en groupe Test d'une plateforme : créer une activité d'apprentissage

Séance 3 Enjeux stratégiques

- Apprécier les avantages et limites de l'utilisation d'un LMS
- Identifier les périmètres d'intervention de chaque fonction
- Appréhender les changements dans votre organisation
- Estimer les coûts

Travaux pratiques : Etude de cas

Séance 4 Administrer un LMS

- Inclure tous les publics grâce au LMS
- Répondre aux indicateurs Qualiopi

Travaux pratiques : Argumenter en faveur d'une plateforme en fonction de vos besoins et moyens.

980 € net / stagiaire (valable durant 30 jours).

Paieement à 30 jours fin de mois, un acompte de 30 % à la commande est demandé.

Pour obtenir un devis, prenez **rendez-vous** [\[https://www.rdzvous.ezlearnconseil.fr/\]](https://www.rdzvous.ezlearnconseil.fr/) avec Frédérique Bertelet

Plus d'informations sur la formation « Choisir son LMS »

+ Pré-requis

- formateur initié à l'ingénierie de conception de formation
- bonne pratique des outils bureautique, informatique, navigation web..

+ Pré-requis matériel

Disposer d'un ordinateur récent et d'une connexion internet à haut débit (entre 512 kb/s et 30 Mb/s), webcam, micro-casque.

+ Modalités pédagogiques

Accompagnement individualisé

Alternance de temps synchrones et asynchrones

+ Modalités techniques

- Plateforme d'apprentissage (LMS : Learning Management System) de Ezlearn conseil.
- Plateforme de Classe Virtuelle (Zoom) si la formation est à distance.
- Inscription sur la plateforme *Moodlecloud*, Exploration de diverses plateformes : *Parcooroo*, *Digiforma*... ou celle de votre choix.

+ Evaluations

Les compétences acquises sont évaluées lors de la présentation d'une étude argumentée d'une plateforme LMS.

Une évaluation à chaud de la formation est effectuée par les stagiaires en fin de formation et éventuellement une évaluation à froid, quelques mois plus tard.

+ Supports pédagogiques

Diverses grilles d'analyse sont fournies comme support lors des explorations de LMS.

Un support de cours multimédia interactif en ligne est consultable pendant la formation. Les documents PDF ressources et cours sont téléchargeables.

Ezlearn Conseil



25 Avenue Alain Gerbault
31 100 Toulouse
<https://ezlearnconseil.fr/>

Dernière mise à jour : septembre 2022



Teams

Objectif : Administrer le logiciel Teams pour l'animation de réunion à distance et la collaboration d'équipes-projet

Public visé : Toute personne souhaitant utiliser Teams



Cette formation s'adresse aux personnes novices des interfaces numériques complexes.

A l'issue de la formation, vous serez capable de :

- Administrer des équipes et des canaux de communication
- Partager et collaborer sur des documents communs
- Créer, animer ou participer à des réunions vidéo
- Anticiper les écueils de la distance

Modalités et Rythme

Durée : La formation se déroule à distance, elle dure 28 heures (4 jours de 7 heures).

Nombre de stagiaires : 1 personne par formation

Dates et délai d'inscription

Nous consulter, nous vous proposerons une formation dans le mois suivant votre demande (hors congés scolaires)

Accessibilité



La plateforme d'apprentissage dispose d'un menu spécial « Accessibilité », Sous-titrage des vidéos, transcript des podcasts, descriptif des images. Prenez contact sans tarder avec la référente handicap : Frédérique Bertelet

Formatrice : Frédérique Bertelet



Je suis consultante indépendante spécialisée en formation à distance et environnements numériques d'apprentissage. Je propose différentes formations de formateurs : outils numériques pédagogiques, digitalisation de leur formation...



[<https://www.rdzvous.ezlearnconseil.fr/>]

Contact téléphonique

Je suis responsable pédagogique et référente handicap, contactez moi : 06 08 48 72 32

Programme et prix de la formation

M1 Entrée en formation		4h
	<ul style="list-style-type: none"> • Présentations • Identifier les interfaces audio et vidéo de son PC et leurs équipements associés 	
	<ul style="list-style-type: none"> • Identifier l'interface de Microsoft Teams et ses fonctions 	
M2 Collaborer sur Teams avec différentes équipes		8h
	<ul style="list-style-type: none"> • Créer des équipes équipe avec différents membres • Administrer les droits de chacun, les équipes et canaux 	
	<ul style="list-style-type: none"> • Créer différents canaux • Utiliser les notifications 	
	<ul style="list-style-type: none"> • Partager des fichiers et des documents avec un collaborateur • Collaborer sur le même document • Organiser ses fichiers, dossiers, les droits de chacun 	
	<ul style="list-style-type: none"> • Mettre en forme un document • Télécharger un document 	
	<p>Cas pratiques : Créer une équipe pour un projet de travail Collaborer avec la formatrice sur un document commun Expliquer comment rejoindre une équipe à un apprenant Administrer les droits de son espace Teams</p>	
M3 Communiquer avec Teams		8h

	<ul style="list-style-type: none"> • Participer à une réunion • Régler les paramètres (caméra, arrière plan, micro) 	
	<ul style="list-style-type: none"> • Planifier un rendez-vous sur Teams avec Teams ou Outlook • Inviter les apprenants • Utiliser les options de la messagerie (importance, exclusion participants,...) • Effectuer une recherche de message • Transférer un email vers un canal 	
	<ul style="list-style-type: none"> • Organiser une réunion • Sécuriser la réunion • Appeler en vidéo • Partager une fenêtre ou son écran 	
	<ul style="list-style-type: none"> • Converser, tchater, envoyer un document dans le tchat • Utiliser un tableau blanc collaboratif et son crayon • Utiliser les caractères spéciaux, gif... • Utiliser les salles de répartition 	
	Cas pratique Organiser une réunion en ligne Partager la vue de son logiciel	
M4 Anticiper les écueil		8h
	<ul style="list-style-type: none"> • Anticiper les écueils d'une réunion à distance • Organiser un test de connexion préalable et remédier aux différents types de problèmes pouvant se présenter 	
	<ul style="list-style-type: none"> • Prévoir des plans B • Scénariser sa réunion 	
	<ul style="list-style-type: none"> • Etre autonome avec Teams 	
	Cas pratique Ecrire son scénario Accompagner à distance, un apprenant à la connexion	

Prix

1 400 € net / stagiaire (valable durant 30 jours).

Paieement à 30 jours fin de mois.

Pour obtenir un devis, prenez **rendez-vous** ^[<https://www.rdzvous.ezlearnconseil.fr/>] avec Frédérique Bertelet

Plus d'informations sur la formation « Teams »

+ Pré-requis

- Tout public ayant une utilisation courante des outils bureautique, informatique et navigation web
- Disposer d'un ordinateur récent et d'une connexion internet à haut débit (entre 512 kb/s et 30 Mb/s),
- Pour la formation à distance : disposer d'un micro-casque et d'une pièce isolée du bruit

+ Modalités techniques

- Réunion salle Virtuelle (Teams)
- Accompagnement à la connexion

+ Modalités pédagogiques

Alternance de démonstrations par la formatrice et de prise en main par les apprenants, lors de cas pratiques

Accompagnement individualisé

+ Evaluations

Un test de positionnement est effectuée en début de formation. Les compétences acquises sont évaluées via un quiz de fin de formation. Une évaluation de la formation est effectuée par les stagiaires en fin de formation.

+ Supports Pédagogiques

Tutoriel vidéo, Support PDF téléchargeable à l'issue de la formation.

Ezlearn Conseil



25 Avenue Alain Gerbault
31 100 Toulouse
<https://ezlearnconseil.fr/>

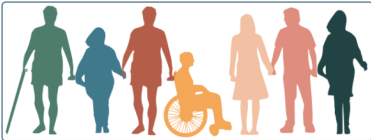
Mis à jour du 22 décembre 2023

Concevoir une formation à distance



Objectif : Concevoir et animer une formation tout ou partie à distance opérationnelle - Initié ou Novice

Public visé : Formateur ou futur formateur



Formation Initié: vous avez déjà une expérience de terrain mais n'avez jamais suivi de formation de conception et d'animation de formation ou vous êtes intéressé par la numérisation d'une partie de leur formation.

Formation Novice: vous n'avez jamais formé ou très peu. Vous avez besoin d'aide pour structurer ou initier votre formation.

A l'issue de la formation, vous serez capable de :

- Utiliser des outils numériques de recueil et d'analyse de besoins de formation
- Préciser les intentions pédagogiques
- Concevoir un déroulé pédagogique
- Construire des supports d'animation
- Utiliser des techniques d'animation
- Elaborer un système d'évaluation.

Modalités et Rythme

Durée : 21 heures (initié) ou 28 heures (novice)

Rythme : 6 fois 3h30 étalées sur 3 ou 4 semaines

Modalité : 100 % à distance

Nombre de stagiaires : 2 min, 6 max.

Points forts

Formation / action concrète :

Tous les travaux donnent lieu à des retours personnels du formateur.

Vous travaillez sur votre sujet d'expertise. Aide à la scénarisation de votre formation – Réponses à vos questions particulières.

Prise en main d'outils numériques simples, de la classe virtuelle...

Prochaines dates

nous consulter

Pour vous inscrire à une formation

Un entretien préalable est obligatoire. Prenez rendez-vous.

Les inscriptions sont fermées **11 jours avant la date de démarrage**.

Un calendrier est indiqué sur <https://ezlearnconseil.fr/> avec les dates des prochaines sessions ouvertes à l'inscription.



[<https://www.rdzvous.ezlearnconseil.fr/>]

Pour obtenir le programme, échanger en vue de l'inscription ou pour plus d'informations contactez **Frédérique Bertelet, responsable pédagogique et référente accessibilité** en choisissant votre rendez-vous en ligne. Je vous contacterai à l'heure dite par téléphone. Une case commentaire vous permet d'indiquer si vous préférez une autre modalité de contact.

Accessibilité



La plateforme d'apprentissage dispose d'un menu spécial « Accessibilité », Sous-titrage des vidéos, transcript des podcasts , descriptif des images. Prenez contact sans tarder avec la référente handicap : Frédérique Bertelet

Formatrice : Frédérique Bertelet



Je suis consultante indépendante. J'accompagne les formateurs et organismes de formation à la digitalisation de leur formation. Je suis aussi experte en audiovisuel.

- Mon Objectif : permettre l'apprentissage par l'activité et le travail collaboratif.
- Fil rouge : l'accompagnement de l'apprenant, à distance c'est capital !
- Dada : le multimédia learning et le storytelling car j'affectionne l'audio et la vidéo.

Programme et prix de la formation « Concevoir et aimer une formation »

+ Jargon et outils de la formation

Avantages et limites de la formation à distance

Recueillir et analyser les besoins en formation, cahier des charges

Travaux pratiques : élaborer un questionnaire en ligne

Déterminer un objectif opérationnel

Que et comment faut-il évaluer ?

Travaux pratiques : Construction de l'objectif de sa formation

Etablir une progression en séquençant sa formation

Le séquençage d'une séance de formation

Varier les stratégies d'enseignement pour l'apprentissage

Identifier les intelligences multiples

Travaux pratiques : Elaborer la progression des objectifs de votre formation.

Environnements numériques pour apprendre

Structurer pour atteindre les objectifs

La théorie du Multimédia Learning

Trucs & astuces pour réussir ses diaporama

Aspects juridiques

Travaux pratiques : Elaborer les activités d'apprentissage de votre formation.

Animer une formation

Le rôle du formateur et du e-formateur

Organiser son environnement numérique

Exercice d'animation de formation, analyse des points forts et axes d'amélioration.

Animer à distance une séquence issue de sa formation

Prix pour les formateurs initiés

980 € net / stagiaire (valable durant 30 jours).

Paielement à 30 jours fin de mois, un acompte de 30 % à la commande est demandé.

Prix pour les formateurs novices avec des séances supplémentaires

1260 € net / stagiaire (valable durant 30 jours).

Paielement à 30 jours fin de mois, un acompte de 30 % à la commande est demandé.

Accompagnement individualisé : Fixation de l'objectif opérationnel de sa formation ; Élaboration des apprentissages ; Les qualités du formateur ; Le comportement des apprenants ; Accompagnement à la prise en main de l'outil de classe virtuelle.

Pour obtenir un devis, prenez **rendez-vous** ^[<https://www.rdzvous.ezlearnconseil.fr/>] avec Frédérique Bertelet

Plus d'informations sur la formation « Concevoir et aimer une formation »

+ Pré-requis

- Appétence et utilisation courante des outils bureautique, informatique et navigation web
- Disposer d'un ordinateur récent et d'une connexion internet à haut débit (entre 512 kb/s et 30 Mb/s), micro-casque
- Avoir prévu une idée de formation courte (7h max.) dont vous maîtrisez le sujet.

+ Modalités techniques

- Plateforme de Classe Virtuelle (Zoom, Teams, Meet,...)
- Plateforme d'apprentissage (LMS :Learning Management System)
- Accompagnement forum et messagerie individuelle
- Outils collaboratifs pédagogiques du web

+ Modalités pédagogiques

Accompagnement individualisé

Alternance de temps synchrones et asynchrones

Formation-action avec beaucoup d'interactions entre stagiaires et avec la formatrice, des travaux pratiques ou mises en situation s'enchainent avec les apports théoriques limités à l'essentiel.

+ Evaluations

Les compétences acquises sont évaluées via

- l'animation à distance d'une séquence de 15 minutes de sa formation
- la livraison du séquençage de sa formation (max 7h).

Une évaluation à chaud de la formation est effectuée par les stagiaires en fin de formation.

+ Supports Pédagogiques

Fiction audio et vidéo pédagogiques.

Support de cours, tutoriels et documents modèles sont fournis en PDF téléchargeables à l'issue de la formation.

Ezlearn Conseil



25 Avenue Alain Gerbault

31 100 Toulouse

<https://ezlearnconseil.fr/>

Dernière mise à jour : septembre 2022

Témoignages de stagiaires

Satisfaction



Jennifer J.

Formation très riche. Nous avons eu à disposition un grand nombre de supports et nous avons eu un accompagnement même en dehors du temps de session.

16 décembre 2021

Violette C.

Merci beaucoup pour la force de proposition et l'accompagnement concret !

19 octobre 2021

Oumar D.

Approche professionnelle / apports pédagogiques riches et variés / accompagnement tout au long de la formation / Trucs et astuces sur les outils numériques

23 septembre 2021

Fabien H.

Très bonne solution pour commencer à aborder le distanciel. Des approfondissements sont nécessaires avant de pouvoir construire ma démarche personnelle. Merci , à moi de jouer...

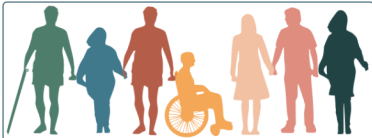
17 juin 2021



Animer à distance

Objectif : Animer une formation à distance favorisant l'attention en s'appuyant sur les outils de la plateforme de classe virtuelle

Public visé : Formateur ou futur formateur



Formateur ou futur formateur désireux d'animer une séance de formation à distance avec un outil de classe virtuelle type Zoom.

J'accompagne individuellement les personnes n'ayant jamais utilisé d'outil de classe virtuelle (me contacter)

A l'issue de la formation, vous serez capable de :

- Elaborer des activités d'apprentissage motivantes et spécifiques à la distance
- Préparer la séance en évitant les écueils
- Retenir l'attention grâce au visuel

Modalités et Rythme

Durée : 6 heures

Rythme : 3 fois 2h étalées sur 1 ou 2 semaines

Modalité : 100 % à distance

Nombre de stagiaires : 2 min, 12 max.

Points forts

Formation / action concrète :

vous pratiquez l'outil de classe virtuelle dans diverses situations pédagogiques.

 formation adaptable sur mesure en fonction de vos situations.

 Des outils pratiques sont fournis pour gagner en efficacité.

Prochaines dates

Nous consulter

Pour vous inscrire à une formation

Un entretien préalable est obligatoire. Prenez rendez-vous.

Les inscriptions sont fermées **11 jours avant la date de démarrage.**

Un calendrier est indiqué sur <https://ezlearnconseil.fr/> avec les dates des prochaines sessions ouvertes à l'inscription.



[<https://www.rdzvous.ezlearnconseil.fr/>]

Pour obtenir le programme, échanger en vue de l'inscription ou pour plus d'informations contactez **Frédérique Bertelet, responsable pédagogique et référente accessibilité** en choisissant votre rendez-vous en ligne. Je vous contacterai à l'heure dite par téléphone. Une case commentaire vous permet d'indiquer si vous préférez une autre modalité de contact.

Accessibilité



La plateforme d'apprentissage dispose d'un menu spécial « Accessibilité », Sous-titrage des vidéos, transcript des podcasts, descriptif des images. Prenez contact sans tarder avec la référente handicap : Frédérique Bertelet

Formatrice : Frédérique Bertelet



Je suis consultante indépendante. J'accompagne les formateurs et organismes de formation à la digitalisation de leur formation. Je suis aussi experte en multimédia.

- Mon Objectif : permettre l'apprentissage par l'activité et le travail collaboratif.
- Fil rouge : l'accompagnement de l'apprenant, à distance c'est capital !
- Dada : le multimédia learning et le storytelling car j'affectionne l'audio et la vidéo.

Programme et prix de la formation « Animer une formation à distance »

+ Séance 1

Avantages et limites de la distance

Panorama des différents outils de la plateforme de classe virtuelle et leur modalité d'utilisation

Travaux pratiques : **Elaborer une activité collective de brainstorming**

Séance 2

Trucs & astuces pour réussir des diaporamas percutants

Mises en situation individuelle avec retour du formateur ; points forts et axes d'amélioration.

Séance 3

Ecueils à éviter : comment bien préparer sa séance ?

Posture de l'animateur pendant la séance

Travaux pratiques : **Animer un démarrage de séance**

250 € net / stagiaire (valable durant 30 jours).

Paieement à 30 jours fin de mois, un acompte de 30 % à la commande est demandé.

Pour obtenir un devis, prenez **rendez-vous** [<https://www.rdzvous.ezlearnconseil.fr/>] avec Frédérique Bertelet

Plus d'informations sur la formation « Animer une formation à distance »

+ Pré-requis

- Tout public ayant une utilisation courante des outils bureautique, informatique et navigation web
- Disposer d'un ordinateur récent et d'une connexion internet à haut débit (entre 512 kb/s et 30 Mb/s),
- Pour la formation à distance : disposer d'un micro-casque ou d'une pièce isolée du bruit

+ Modalités techniques

- Plateforme de Classe Virtuelle Zoom,
- Plateforme d'apprentissage et de mise à disposition des ressources. (LMS :Learning Management System)

+ Modalités pédagogiques

Accompagnement individualisé

Alternance de temps synchrones et asynchrones

Formation-action avec beaucoup d'interactions entre stagiaires et avec la formatrice, des travaux pratiques ou mises en situation s'enchainent avec les apports théoriques limités à l'essentiel.

+ Evaluations

Les compétences acquises sont évaluées via un exercice d'animation par chaque apprenant donne lieu à un feedback de la formatrice.

Une évaluation à chaud de la formation est effectuée par les stagiaires en fin de formation.

+ Supports Pédagogiques

Fiction audio et vidéo pédagogiques.

Support de cours, tutoriels et documents modèles sont fournis en PDF téléchargeables à l'issue de la formation.

Ezlearn Conseil



25 Avenue Alain Gerbault
31 100 Toulouse
<https://ezlearnconseil.fr/>

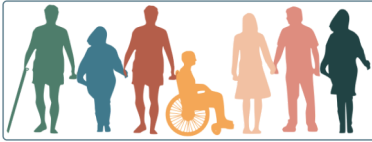
Dernière mise à jour : septembre 2022

Egalité femmes-homme



Agir en faveur de l'égalité Femmes-Hommes

Pour les professionnels de la formation professionnelle



Tous les acteurs intervenant dans le champ de l'apprentissage, dirigeants d'organisme de formation, responsables pédagogiques, formateurs/trices, concepteurs d'actions ou de dispositifs de formation mais aussi les responsables des environnements d'apprentissage qu'ils soient physiques ou distant (LMS).

Objectif :

Intégrer le genre dans votre pratique professionnelle

A l'issue de la formation, vous serez capable de :

- Expliquer à un-e collègue novice les concepts-clés relatifs au genre (c'est-à-dire Discrimination/non-discrimination ; Genre, intersectionnalité et discriminations multiples ; Egalité, équité, mixité et parité ; Stéréotypes, préjugés et violence fondée sur le genre)
- Situer dans le temps et nommer les lois et politiques clés détaillant les obligations réglementaires relatives à l'égalité professionnelle entre les hommes et les femmes, en mettant l'accent sur les secteurs de l'orientation, l'accès à la formation et au marché de l'emploi
- Identifier et passer à l'action face à une mesure ou une situation de discrimination fondée sur le genre dans le domaine de la formation professionnelle
- Agir sur l'environnement, la conception et l'animation des activités de formation pour qu'elles soient égalitaires

Diverses modalités sont possibles

A distance durant **4 demi-journées** étalées sur 2 semaines

Présence à 100% : 2 jours consécutifs

Formation **en français ou en anglais**

Durée totale : 14 h

Points forts

L'élaboration d'un plan d'actions à mettre en oeuvre dans votre quotidien professionnel, après la formation sert de fil rouge à la formation.

Prochaines dates

Nous contacter

Pour vous inscrire à une formation

Un entretien préalable est obligatoire. Prenez rendez-vous.

Les inscriptions sont fermées **11 jours avant la date de démarrage.**

Un calendrier est indiqué sur <https://ezlearnconseil.fr/> avec les dates des prochaines sessions ouvertes à l'inscription.



[<https://www.rdzvous.ezlearnconseil.fr/>]

Pour obtenir le programme, échanger en vue de l'inscription ou pour plus d'informations contactez **Frédérique Bertelet, responsable pédagogique et référente accessibilité** en choisissant votre rendez-vous en ligne. Je vous contacterai à l'heure dite par téléphone. Une case commentaire vous permet d'indiquer si vous préférez une autre modalité de contact.

Nadège Riche, consultante-formatrice « Genre, Handicap et Diversité ».



Nadège est diplômée de l'Institut d'Etudes Politiques (Sciences Po) de Toulouse. Forte de 15 ans d'expériences consacrées à la réalisation des droits humains, Nadège soutient des projets et facilite des formations visant à promouvoir l'inclusion de groupes socialement défavorisés avec une spécialisation en genre, handicap et intersectionnalité.

Accessibilité



La plateforme d'apprentissage dispose d'un menu spécial « Accessibilité », Sous-titrage des vidéos, transcript des podcasts, descriptif des images. Prenez contact sans tarder avec la référente handicap : Frédérique Bertelet

Programme et prix de la formation « Agir en faveur de l'égalité Femmes-Hommes »

+ Le genre, vous avez dit le genre ? Le genre dans la formation, l'orientation et l'accès à l'emploi

- Les raisons d'agir pour plus d'égalité entre les hommes et les femmes
- Notions clés relatives au genre (Discrimination, exclusion, ségrégation, intégration et inclusion, genre et intersectionnalité, égalité et équité, mixité et parité)
- Situation sociale et caractéristiques socio-culturels, situations d'inégalités de genre du quotidien
- Cadre réglementaire relatif à l'égalité entre les genres dans les secteurs de la formation, l'orientation et l'accès à l'emploi.

Passer à l'action

- Stéréotypes, ou de préjugés ou de violences sexistes et sexuelles
- Notions clés de discrimination intersectionnelle appliquée à sa propre situation.
- Éléments de conception et de facilitation de formations
- Barrières à l'égalité de genre dans son environnement professionnel
- Appliquer l'égalité de genre à ses activités professionnelles quotidiennes.
- Rédiger son plan d'action

Prix et financement

700 € net / stagiaire (valable durant 30 jours).

Païement à 30 jours fin de mois, un acompte de 30 % à la commande est demandé.

Financement : nous contacter si vous ne connaissez pas votre organisme financeur (OPCO)

Pour obtenir un devis, prenez **rendez-vous** ^[<https://www.rdzvous.ezlearnconseil.fr/>] avec Frédérique Bertelet

Plus d'informations sur la formation « Agir en faveur de l'égalité Femmes-Hommes »

+ Prérequis

aucun

+ Modalités pédagogiques

Nombre de stagiaires : 5 min, 12 max.

Alternance de modalité de travail : collectif, en binôme, en autonomie avec tutorat individuel.

Formation / action Elaboration de son plan d'action en faveur de l'égalité femme-homme.

+ Modalités techniques

- Plateforme de Classe Virtuelle : Zoom (pour la formation à distance)
- Plateforme d'apprentissage (LMS : Learning Management System)
- Accompagnement forum et messagerie individuelle

Besoins en équipements de l'apprenant : ordinateur , téléphone portable et connexion haut débit

+ Evaluations

Un test de connaissances préalables et des attentes est effectué avant le démarrage de la formation.

Des tests, QCM, textes à trou, vrai/faux, glisser déposer... sont proposés à mi parcours et pou révaluer les acquis en fin de formation.

Une évaluation à chaud est effectuée en fin de formation par les stagiaires et une évaluation à froid quelques mois après la fin de la formation.

+ Supports Pédagogiques

Un document PDF du cours est mis à disposition à l'issue de la formation.

Un Mur digital de regroupement d'idées est accessible durant 6 mois (et imprimable)

Chaque apprenant reçoit un mail d'inscription sur la plateforme LMS d'Ezlearn Conseil avec un tutoriel d'aide à la connexion.

Ezlearn Conseil



25 Avenue Alain Gerbault

31 100 Toulouse

<https://ezlearnconseil.fr/>

Dernière mise à jour

19 octobre 2023



Conseil

Vous êtes formateur, coach ou organisme de formation ?

Je forme ou j'accompagne, moi même, à la **digitalisation** progressive de vos formations.

Si vous voulez savoir comment se déroule le processus de transformation, contactez-moi. En tant que référente France Num, la première heure d'entretien est **gratuite**.

Je vous invite à découvrir une approche **innovante** de la formation.

La digitalisation est un processus comportant plusieurs phases à ne pas négliger. De l'analyse à la diffusion de la formation, le chemin est composé de bonnes pratiques à respecter pour éviter l'ennui, l'abandon ou les dépenses excessives.

Pour digitaliser une formation, je m'appuie sur une **pédagogie active et sociale permise par les outils numériques**. L'apprenant au centre et la pédagogie d'abord !

Une excellente connaissance **des plateformes d'apprentissage ou LMS** me permet d'utiliser toutes leurs fonctions interactives d'apprentissage et de collaboration. Si vous hésitez, je conseille au choix des plateformes en fonction de vos besoins et de vos ressources existantes. Ensemble nous élaborons les critères de choix et évaluons l'impact sur vos ressources.

Mon accompagnement

- Une formation peut être digitalisée en partie (**blended** ou **hybride**). Différents niveaux d'accompagnement sont possibles : de la digitalisation complète à la numérisation d'une partie de votre formation.
- Ensemble, nous fixons les objectifs de chaque **étape** et envisageons un **planning**.
- De l'analyse du public jusqu'au contenu, je vous aide à séquencer ou scénariser la formation. Nous étudions les médias ou les ressources les plus adaptés à votre formation et votre **budget**.
- La mission se termine par la **mesure de l'atteinte** des objectifs apprenants mais aussi par celui de mon accompagnement.

Cet accompagnement peut se réaliser sous forme de **formation** ^[p. 32] en présence ou à distance, sur une durée étalée à votre convenance.

Financer la digitalisation

Je vous renseigne sur les possibilités de financement de formation pour digitaliser. N'hésitez pas à me solliciter.

Mes cinq engagements

1. Garante de la cohérence et **l'alignement pédagogique** du parcours je propose des solutions concernant les **modalités pédagogiques** en fonction des différentes

compétences à acquérir et du public cible de la formation. *E-learning, blended learning* ou solution mixte, je suis attentive à **l'accompagnement** des apprenants.

2. Je vous assure la création de **formations différentes** et différenciantes par l'apport d'une touche créative et **ludique** en suivant un fil rouge, une histoire, une personne, un graphisme ou une mascotte. Ce sont des repères utiles à la **motivation** et l'engagement de l'apprenant.
3. Je m'engage à **l'inclusion** en proposant divers types de média aux apprenants pour solliciter le plus de méthodes d'apprentissage possibles. Adepte de l'apprentissage par le **multimédia**, je vérifie la présence d'images pertinentes, de sons intelligibles et de textes lisibles par tous.
4. Je défends une **pédagogie active centrée sur l'apprenant**. Elle est indispensable à l'heure du tout numérique, comme le sont aussi les activités d'apprentissage collaboratives et sociales. On apprend des connaissances des autres, de leurs erreurs, des questions qu'ils osent poser...
5. Je renforce **le rôle du formateur** en valorisant les **évaluations** comme un outil d'apprentissage supplémentaire. Le rôle du formateur est prépondérant à travers les retours qu'il effectue aux apprenants. Il leur permet de se situer, de constater leurs progrès et déterminer leurs marges de progression.

Mon accompagnement

Digitalisation



Différentes prestations sont possibles

Etudes des besoins et analyse du public cible

Aide au choix stratégique de la plateforme d'hébergement de vos cours en ligne

Installation de la plateforme

Choix du design ergonomique

Implémentation des formations

Formation de vos gestionnaires, formateurs, assistants

Maintenance récurrente

Cet accompagnement peut se réaliser en partie sous forme de formation en présence ou à distance, sur une durée étalée à votre convenance.

Pour des interventions ponctuelles, j'ai aussi un tarif à la journée.

Si vous disposez de peu de temps, je suis souple et m'adapte à votre réalité.

Ezlearn est activateur FranceNum



[<https://www.francenum.gouv.fr/activateurs/ezlearn>]

Ezlearn est fier de faire partie des **activateurs de France Num**, le réseau d'experts du numérique en mesure d'accompagner **les organismes de formation** et toutes les autres entreprises qui souhaitent entamer ou améliorer leur digitalisation.

Passez au numérique : Prenez un premier rendez-vous gratuit !



[<https://www.rdzvous.ezlearnconseil.fr/>]

En tant qu'activateur FranceNum, nous vous proposons un audit gratuit pour connaître votre degré de maturité numérique et ce qu'il est possible de mettre en oeuvre en fonction de vos moyens.